শিশু জগৎ

বিন্দুগুলি যুক্ত করো



গোলক ধাঁধা

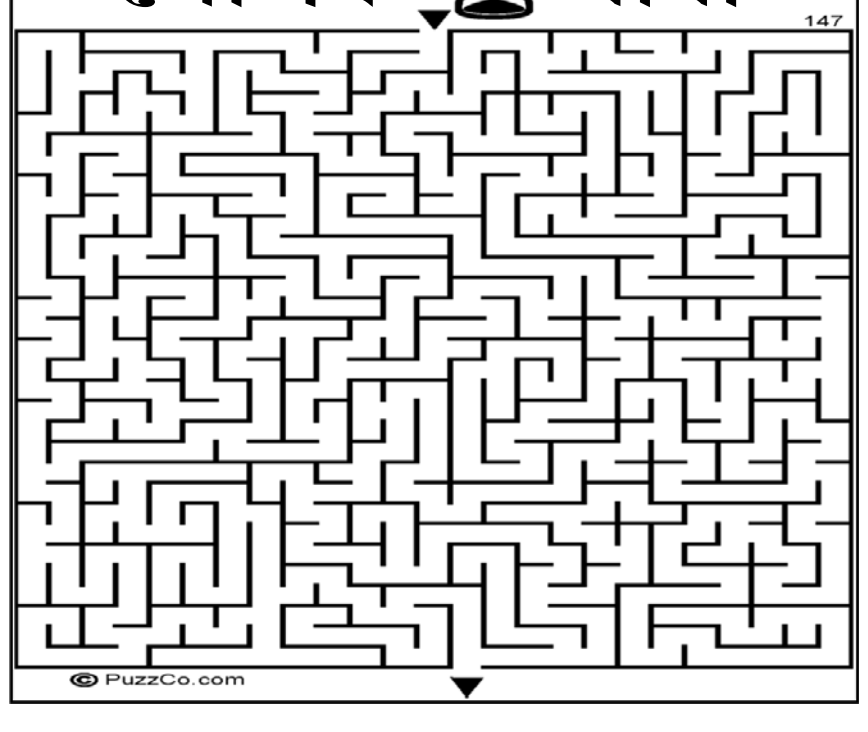

সুডোকু মেলাও

বুদ্ধি বাড়াও

	2		4					8
4	8		2		6	5		
	6		9					
1	5	2						6
3						7	8	1
					9		1	
		4	1		3		2	9
9					2		4	

গতকালের সমাধান

8	6	7	3	2	4	1	9	5
3	5	4	1	7	9	8	2	6
2	9	1	6	5	8	4	3	7
9	4	2	8	6	3	7	5	1
7	3	6	2	1	5	9	8	4
5	1	8	9	4	7	3	6	2
6	2	9	4	8	1	5	7	3
1	8	5	7	3	2	6	4	9
4	7	3	5	9	6	2	1	8

আবহাওয়া

পূর্বাভাস: বুধবার সর্বোচ্চ ও সর্বনিম্ন তাপমাত্রা থাকবে যথাক্রমে ৩৭ ডিগ্রি ও ২৮ ডিগ্রি সেলসিয়াসের কাছাকাছি। **তাপমাত্রা:** মঙ্গলবার সর্বোচ্চ ও সর্বনিম্ন তাপমাত্রা ছিল যথাক্রমে ৩০ ডিগ্রি ও ২৭ ডিগ্রি সেলসিয়াস। **আপেক্ষিক আর্দ্রতা:** সর্বাধিক ৬১ শতাংশ। **সূর্যোদয়:** ঘ ৪।৫১, **সূর্যাস্ত:** ঘ ৬।১৬। **জোয়ার:** বিকাল ৫.২৭। **ভাঁটা:** দুপুর ১২.৪০।

— সমাধানের নিয়ম —

এমন ভাবে শূন্য ঘরগুলো পূরণ করতে হবে যেন প্রতিটি সারিতে ও প্রতিটি কলমে ১ থেকে ৯ সংখ্যাগুলো মাত্র একবার থাকে।

সোনা-রুপোর বাজার দর

	টাকা
পাকা সোনা (১০ গ্রাম):	২৯,৩৪৫
গহনা সোনা (১০ গ্রাম):	২৭,৮৪০
হলমার্কগহনা: (২২ ক্যারেট ১০ গ্রাম):	২৮,২৬০
রুপোর বাট (প্রতি কেজি):	৪১,১০০
খুচরো রুপো (প্রতি কেজি):	৪১,২০০

সৌজন্যে: পশ্চিমবঙ্গ বুলিয়ান মার্চেন্টস অ্যান্ড জুয়েলার্স অ্যাসোসিয়েশন বাজার দর (মূল্যযুক্ত কর আলাদা)।

মুদ্রা বিনিময় হার

RBI REFERENCE RATE

INR / 1 USD	64,6336
INR / 1 Euro	71,8338
INR / 100 Jap. YEN	58.2400
INR / 1 Pound Sterling	82.7892

শেয়ারসূচক

BSE	31,159.40▲	+50.12
NIFTY	9,624.55▲	+19.65

শব্দলিপি- ৯০২



অসিত পাল

পাশাপাশি ঃ ১। লকেট ৩। মালা ৫। নভোমণ্ডল ৭। পটপরিবর্তন ৮। বিষ্ণুর ষষ্ঠ অবতার ৯। বেতন ১১। আশ্রয় ১২। শিমুল গাছ

উপরনীচ ঃ ১। পরীক্ষা ২। গণ্ড ৩। মছলিপত্তমে প্রস্তুত মোটা থান কাপড় ৪। শ্রীকৃষ্ণকর্তৃক কালীয়নাগকে শাসন ৬। ব্যঙ্গে অকর্মণ্য, ব্যক্তিত্বহীন নির্বোধ ব্যক্তি ৭। সামুদ্রিক ৯। চাপরাস ১০। খাদ্য

সমাধান ঃ শব্দলিপি - ৯০১

পাশাপাশি ঃ ১। অজর ৫। বিবর্ণ ৬। করতব ৭। দমন ৯। চলন ১০। মাননীয় ১২। লকুচ ১৩। নোনতা

উপরনীচ ঃ ১। অমর ২। রদবদল ৩। কবিমন ৪। বর্ণপরিচয় ৬। কলুর বলদ ৮। মন মাতানো ৯। চমচম ১১। নীচতা

এশিয়ান টী অ্যান্ড এক্সপোর্টস লিমিটেড

(একটি রপ্তানিকারক সংস্থা)
CIN: L24219WB1987PLC041876
'সিকিম কমার্শ হাউস', ৪/১, মিডলটন স্ট্রিট, কলকাতা-৭০০ ০৭১,
Phone: (91-033) 4006-3601\3602, Fax: (91-033) 2280-3101
Email: info@asianteaexports.com Website: www.asianteaexports.com

৩১ মার্চ, ২০১৭ সমাপ্ত ত্রৈমাসিক অনিরীক্ষিত আর্থিক ফলাফলের বিবরণ

(লক্ষ টাকায়)

	একক		
	সমাপ্ত তিন মাস ৩১-০৩-২০১৭ নিরীক্ষিত	সমাপ্ত বছর ৩১-০৩-২০১৭ নিরীক্ষিত	সমাপ্ত বছর ৩১-০৩-২০১৬ নিরীক্ষিত
১. মোট আয় কাজের থেকে আয় (নিট)	৪৭৬.১১	২০৫২.৭১	৯৬৯.৮৮
২. নিট লাভ/ক্ষতি সাধারণ কার্যকলাপ করের পরে (অতিরিক্ত বিষয়সমূহের পরে)	৪.৭৩	২৫.০৯	(১৮.৮৫)
৩. নিট লাভ/ক্ষতি সাধারণ কার্যকলাপ করের পরে (অতিরিক্ত বিষয়সমূহের পরে)	৪.৭৩	২৫.০৯	(১৮.৮৫)
৪. নিট লাভ/ক্ষতি সাধারণ কার্যকলাপ করের পরে (অতিরিক্ত বিষয়সমূহের পরে)	৪.৭৩	১৬.৪৮	(১৮.৮৫)
৫ মোট তুলোনিয় আয় সময়কালীন	নেই	নেই	নেই
৬. আদায়দত্ত শেয়ার মূলধন (প্রতিটি ভ্যালু ১০/-)	১০০০.০০	১০০০.০০	১০০০.০০
৭. সংরক্ষণ (পুনর্মূল্যায়ন ব্যতীত সংরক্ষণ অর্থাৎ সংরক্ষণ) পূর্ববছরের ব্যালান্স সিট অনুসারে)	১৫০৯.৩৬	১৫০৯.৩৬	১৪৯২.৮৮
৮. শেয়ার প্রতি আয় (ব্যতিক্রমী বিষয়ের পূর্বে) (প্রতিটির মূল্য ১০ টাকা)			
১) মুল	০.০৫	০.১৬	(০.১৯)
২) মিশ্র	০.০৫	০.১৬	(০.১৯)

দ্রষ্টব্য:

১. রেগুলেশন ৩৩ অফ সেবির উপরিউক্ত আর্থিক ফলাফলের বিস্তারিত বিবরণী ফরম্যাট অনুসারে ত্রৈমাসিকের/বার্ষিক আর্থিক ফলাফল স্টক এক্সচেঞ্জের (ক্ষেত্রীয় এবং অন্যান্য ব্যাখ্যামূলক বিবরণী) রেগুলেশন ২০১৫ অনুসারে পুরো ফরম্যাট এবং মাসিক/বার্ষিক আর্থিক ফলাফল স্টক এক্সচেঞ্জের ওয়েবসাইট (http://www.bse-india.com) এবং (http://www.asianteaexports.com) পাওয়া যাবে।

২. কোম্পানি ব্যতিকর্মী বিষয় এবং অতিরিক্ত বিষয়সমূহ দেখানো হয়নি মোট আয় পূর্ববর্তী বছরে মধ্যে যুক্ত আছে লাভ এবং ক্ষতি অবচয়ের প্রেক্ষিতে।

৩. মোট তুলোনিয় আয় দেখানো হয়েছে যা কার্যকরী হয়নি আইএনডিএএস অনুসারে যা পূর্ববর্তী বছরের সঙ্গে তুলোনিয় নয়।

এশিয়ান টী অ্যান্ড এক্সপোর্টস লিমিটেড-এর পক্ষে
হিরারাম গর্গ
ম্যানেজিং ডিরেক্টর

স্থান: কলকাতা
তারিখ: ৩০ মে, ২০১৭

CHANGE OF NAME

Gurdeep Singh Padam, son of Bhajan Singh, residing at Bhajan Complex, 139, B.T. Road, Kolkata - 700 108 has become Gurdeep Singh vide affidavit dated 29.05.17 before the Notary Public at Kolkata.

ভাগ্যলিপি

মেষ
ব্যস্ততা দিন আজ। গৃহে এবং অফিসে সমস্যায় পড়বেন।

বৃষ
গণেশ বলছেন, নিজের স্বাস্থ্যের বিষয়ে আজ সচেতন হন। প্রয়োজনে চিকিৎসকের পরামর্শ গ্রহণ করুন।

মিথুন
পরিবারের সদস্যের জন্য চিকিৎসা ব্যয় বাড়বে।

কর্কট
আপনার সমস্যার সমাধানসূত্র আজ খুঁজে পেতে পারেন।

সিংহ
শেষ ক'দিনে যে বোঝা আপনার কাঁধে চেপে বসেছিল তা থেকে আপনি মুক্তি পেতে পারেন। আপনার সূচি মতো কাজ করলে সাফল্য পাবেন।

কন্যা
রুটিন ওয়ার্কের বিরক্ত হবেন। চিন্তা দূর করে নিজের কাজ করে যান।

তুলা
গণেশ বলছেন, আজ বিভিন্ন কাজের মধ্যে জড়িয়ে পড়তে হবে। ব্যবসায় অর্থ লাভে সম্ভাবনা

বৃশ্চিক
ব্যবসায়ীরা নতুন পণ্য নিয়ে কাজ শুরু করতে পারেন।

ধনু
একটা ভালো খবর আজ আপনার জন্য অপেক্ষা করছে।

মকর
আপনার লক্ষ্যে পৌঁছে যাওয়ার জন্য কাজ শুরু করুন।

বৃশ্চিক
গণেশ বলছেন, আপনার মতের সঙ্গে অনেকে এক মত নাও হতে পারে।

মীন
গণেশ বলছেন, উপদেশ হল ব্যক্তিগতভাবে উপকৃত হতে পারেন।

বিজ্ঞপ্তি

এই পত্রিকায় প্রকাশিত কোনও বিজ্ঞাপন ও তার বিষয়ে কোনও দায়িত্ব আমরা স্বীকার করি না এবং আমাদের ওপর বর্তায় না।
–সম্পাদক

Change of Name

I, **JAHANGIR BABU** (old name), Son of Gulam Hussain, Resident of 95/27, Petterson Road, PO-Hazinagar, PS-Naihati, Dist.-24Pgs(N), W.B., Shall henceforth be known as **MOHAMMAD JAHANGIR** (new name) vide an affidavit sworn before the notary public at Kolkata on-30/05/2017.

Change of Name

I, **HAIDER ALI** (old name), Son of Sk Haider, Resident of 30A, Topsia 2nd Lane, Kolkata-700 039, Shall henceforth be known as **SADDAM HUSSAIN** (new name) vide an affidavit sworn before the notary public at Kolkata on-29/05/2017.

এপিএল মেটালস্ লিমিটেড

(পূর্বতন অ্যাসোসিয়েটেড পিগমেন্ট লিমিটেড)
CIN:L24224WB1948PLC017455, Ph:24652433/34; Fax:03324650925
রেজি: অফিস: ১৮/১এ, হিন্দুস্তান রোড, কলকাতা - ৭০০০২৯,
E-mail:aplcalcutta@rediffmail.com; Website:www.associatedpigmentsltd.com

৩১ মার্চ, ২০১৭ সমাপ্ত ত্রৈমাসিক একক অনিরীক্ষিত আর্থিক ফলাফলের বিবরণী (লক্ষ টাকায় ইপিএস)

ক্রমিক সংখ্যা	বি ব র ণ	চলতি সমাপ্ত মাস ৩১.০৩.২০১৭	সমাপ্ত বছর ৩১.০৩.২০১৭	সমসাময়িক সমাপ্ত বছর পূর্ববর্তী বছর ৩১.০৩.২০১৬
১.	মোট আয় কাজের থেকে আয় (নিট)	১২৪৬৪.৭৪	৩৪৫৬৫.৮০	৫৬৪৯.৮১
২.	নিট লাভ/ক্ষতি সাধারণ কার্যকলাপ করের পরে (অতিরিক্ত বিষয়সমূহের পরে)	৫.৬১	৭১.৬০	১৯.১৯
৩.	নিট লাভ/ক্ষতি সাধারণ কার্যকলাপ করের পরে (অতিরিক্ত বিষয়সমূহের পরে)	৫.৬১	৭১.৬০	১৯.১৯
৪.	নিট লাভ/ক্ষতি সাধারণ কার্যকলাপ করের পরে (অতিরিক্ত বিষয়সমূহের পরে)	৩.৮৭	৪৯.৪৮	১৩.১৯
৫	মোট লাভ/ক্ষতি সাধারণ কার্যকলাপ করের পরে অন্যান্য বিষয়সমূহ (করের পরে)	নেই	নেই	নেই
৬.	আদায়দত্ত শেয়ার মূলধন	১০৭২.০৯	১০৭২.০৯	১০৭২.০৯
৭.	সংরক্ষণ (পুনর্মূল্যায়ন ব্যতীত সংরক্ষণ অর্থাৎ সংরক্ষণ) পূর্ব বছরের ব্যালান্স সিট অনুসারে) (-)	-	-	-
৮.	শেয়ার ইক্যুইটি ১০ টাকা)			
	অতিরিক্ত সাধারণ বিষয়ের আগে - মূল/মিশ্র	০.০৪	০.৪৬	০.৪১
	অতিরিক্ত সাধারণ বিষয়ের পরে - মূল/মিশ্র	০.০৪	০.৪৬	০.৪১
	ক্ষতির কারণে/অপ্রর্যাপত লভ্যাংশের কারণে উক্ত আর্থিক ফলাফলের কোনও অভিযোগ কার্যকরী হবে না। ডব্লিউ.ই.এফ. ০১.০৪.২০১৩ :- সময়ের বকেয়া অবচয় (সমষ্টিগত তারিখ পর্যন্ত (৪২৬.৩৫)	**২৭.২৩**	**১০৯.১৩**	**১০৯.১৬**

দ্রষ্টব্য:-

১. ৩১ মার্চ, ২০১৭ তারিখে সমাপ্ত ত্রৈমাসিকের/বছরের আর্থিক ফলাফলগুলি বিধিবদ্ধ নিরীক্ষকদ্বারা পর্যালোচিত ২৯ মে, ২০১৭ তারিখে পরিচালকবর্গের সভায় গৃহীত। যা বিভিন্ন অর্থাঙ্কগুলি প্রয়োজন অনুসারে পুনঃসজ্জিত করা হয়েছে।

২. উপরিউক্ত আর্থিক ফলাফলগুলি চূড়ান্ত করা হয়েছে যা কোম্পানির অ্যাকান্টিং স্ট্যান্ডার রুলস্ ২০০৬-এ সেবি সিআইআর/সিএফডি/এফএসি/৬২/২১৬ তারিখ ৫ জুলাই, ২০১৬ অনুসারে দেখানো হয়েছে কোম্পানি একটি মাত্র ক্ষেত্রে সীমাবদ্ধ সেটি হল লিড এবং লিড প্রোডাক্টস্।

৩. বিলম্বিত সম্পদ পরিচালকমণ্ডলির দেখানো হয়েছে ভবিষ্যতে কর যোগ্য আয়ের মধ্যে দেখিয়েছে পরিচালকমণ্ডলি।

৪. নিরীক্ষিত ফলাফলের সংস্থান অবচয়ের মধ্যে দেখানো হয়েছে ২১৮.২৯ লক্ষ টাকা যার মধ্যে যুক্ত আছে ১০৯.১৩ লক্ষ টাকা চলতি বছরে এবং অবচয় বাবদ দেখানো হয়েছে ২৩০.০৫ লক্ষ টাকা পূর্ববর্তী বছরে ত্রৈমাসিক/বছরের সময়কালীন ২০১৭ পর্যন্ত যা কার্যকরী হয়েছে লাভ বাবদ চলতি বছরে ৮৩.৫৬ লক্ষ টাকা (নিট বিলম্বিত কর ৩৭.৩৬ লক্ষ টাকা) এবং মার্চ, ২০১৭ তারিখে সমাপ্ত ত্রৈমাসিকের ১৪০.১৫ লক্ষ টাকা (বিলম্বিত কর নিট ৬২.৬৭ লক্ষ টাকা) এবং সমসাময়িক আয় কার্যকরী হয়েছে ১৫০.৮৪ লক্ষ টাকা।
পরিচালকমণ্ডলির ব্যাখ্যা
অবচয়ের গুলি ভবিষ্যতে বছরে দেখানো হবে চূড়ান্ত সূচি অনুসারে সেই কারণে কোনও সংস্থান রাখা হয়নি।

৫. পূর্ববর্তী বছরের অর্থাঙ্কগুলি প্রয়োজন অনুসারে পুনঃসজ্জিত/পুনঃমূদ্রিত করা হয়েছে।

বোর্ডের আদেশানুসারে
এপিএল মেটালস্ লিমিটেড-এর পক্ষে
স্বাঃ/- সঞ্জীব নন্দন সাহায়া
ম্যানেজিং ডিরেক্টর
DIN:00019420

স্থান : কলকাতা
তারিখ : ২০/০৫/২০১৭

এস টি সার্ভিসেস লিমিটেড

রেজিঃ অফিস : ৯২ বি. আর. অ্যাভিনিউ, তৃতীয় তল, কলকাতা - ৭০০০১২
CIN No. L74140WB1989PLC047210, Web Site: www.stservices.org.in
Email: stservices1989@mail.com

৩১/০৩/২০১৭ সমাপ্ত ত্রৈমাসিক ও আর্থিক বছরের নিরীক্ষিত আর্থিক ফলাফলের বিবরণী

অংশ-১ (লক্ষ টাকায়)

	বি ব রণ	চলতিসমাপ্ত ৩ মাস ১ জানুয়ারি ১৭	পূর্ববর্তী সমাপ্ত ৩ মাস ১ অক্টো ১৬	সমসাময়িক সমাপ্ত ৩ মাস ১ জানুয়ারি ১৬	চলতি তারিখ থেকে পূর্ববর্তী বছরে অর্থাঙ্ক ১ এপ্রিল ১৬	পূর্ববর্তী সমাপ্ত হিসাববর্ষ ১ এপ্রিল ১৫
	রিপোর্টিংয়ের শুরুর তারিখ	৩১-০৩-১৭	৩০-১২-১৬	৩১-০৩-১৬	৩১-০৩-১৭	৩১-০৩-১৬
	রিপোর্টিংয়ের শেষের তারিখ	(নিরীক্ষিত)	(অনিরীক্ষিত)	(অনিরীক্ষিত)	(অনিরীক্ষিত)	(নিরীক্ষিত)
১.	কাজের থেকে আয়					
	কাজের থেকে আয়	১.৫৭	৪.৭৮	৩.১০	১৫.৯৩	১৬.৭১
	মোট কাজের থেকে আয়	১.৫৭	৪.৭৮	৩.১০	১৫.৯৩	১৬.৭১২.
২.	ব্যয়					
	ক) কর্মীদের সুবিধাবাবদ ব্যয়	১.২৮	১.২৭	০.৫২	৪.৯৪	৪.৯২
	খ) অবচয় এবং প্রদেয় খরচ	(০.২৪)	০.২৩	(০.২০)	০.৪৫	০.৯১
	গ) অন্যান্য ব্যয়	০.১৬	৩.১০	২.৫০	৯.৪৫	৯.৮২
	মোট ব্যয়	১.২০	৪.৬০	২.৮২	১৪.৮৪	১৫.৬৬
৩.	অন্যান্য কাজের থেকে আয় পূর্বে থেকে লাভ/(ক্ষতি) (১-২)	০.৩৮	০.১৮	০.২৮	১.০৯	১.০৬
৪.	অন্যান্য আয়	০.০৫	-	-	০.০৫	০.০৫
৫.	বিষয়ের পূর্বে সাধারণ বিষয় থেকে লাভ/(ক্ষতি) (৩-৪)	০.৪৩	০.১৮	০.২৮	১.১৪	১.১০
৬.	আর্থিক খরচ	০.১২	০.০৫	০.০৯	০.৩৩	০.৩৪
৭.	আর্থিক খরচের পরে সাধারণ বিষয় থেকে লাভ/(ক্ষতি) (৫ – ৬)	০.৩০	০.১৩	০.২০	০.৮১	০.৭৭
৮.	কর ব্যয়	-	-	-	-	-
৯.	করের পূর্বে সাধারণ বিষয় থেকে লাভ/(ক্ষতি) (৭+৮)	০.৩০	০.১৩	০.২০	০.৮১	০.৭৭
১০.	অ্যাসোসিয়েট শেয়ারে লাভ/ক্ষতি*	-	-	-	-	-
১১.	সংখ্যা লঘু সুদ*	-	-	-	-	-
১২.	কর সংখ্যা লঘু সুদ এবং অ্যাসোসিয়েট শেয়ারে লাভ/(ক্ষতি)-র পরে নিট লাভ/(ক্ষতি) (২৬-২৭-২৮)	০.৩০	০.১৩	০.২০	০.৮১	০.৭৭
১৩.	আদায়দত্ত ইক্যুইটি শেয়ার মূলধন (প্রতিটি শেয়ারের মূল্য ১০ টাকা)	৫০০.০১	৫০০.০১	৫০০.০১	৫০০.০১	৫০০.০১
১৪.	পূর্ববর্তী হিসাববর্ষের ব্যালান্স শীট অনুযায়ী সংরক্ষণ পুনর্মূল্যায়ন ব্যতীত সংরক্ষণ	২০.৮১	২০.৮৩	১৯.৩৪	১৯.৬১	২০.৫০
১৫.	শেয়ার প্রতি আয় মূল এবং মিশ্র (টাকায়)	০.০১	০.০০৩	০.০০৪	০.০২	০.০২

অংশ-২

৩১.০৩.২০১৭ সমাপ্ত বছরের নির্বাচিত তথ্য

	বি ব রণ	চলতিসমাপ্ত ৩ মাস ১ জানুয়ারি ১৭	পূর্ববর্তী সমাপ্ত ৩ মাস ১ অক্টো ১৬	সমসাময়িক সমাপ্ত ৩ মাস ১ জানুয়ারি ১৬	চলতি তারিখ থেকে পূর্ববর্তী বছরে অর্থাঙ্ক ১ এপ্রিল ১৬	পূর্ববর্তী সমাপ্ত হিসাববর্ষ ১ এপ্রিল ১৫
	রিপোর্টিংয়ের শুরুর তারিখ	৩১-০৩-১৭	৩১-১২-১৬	৩১-০৩-১৬	৩১-০৩-১৭	৩১-০৩-১৬
	রিপোর্টিংয়ের শেষের তারিখ	(নিরীক্ষিত)	(অনিরীক্ষিত)	(অনিরীক্ষিত)	(নিরীক্ষিত)	(নিরীক্ষিত)
ক)	**শেয়ার হোল্ডারদের বিবরণী**					
১.	সাধারণের অধিকৃত শেয়ার					
	—শেয়ার সংখ্যা	৪৪৭৯৫৫০	৪৪৭৯৫৫০	৪৪৭৯৫৫০	৪৪৭৯৫৫০	৪৪৭৯৫৫০
	—অধিকৃত শেয়ারের শতাংশ	৮৯.৫৯	৮৯.৫৯	৮৯.৫৯	৮৯.৫৯	৮৯.৫৯
২	শেয়ারহোল্ডিং					
	ক) জামানত/বন্ধকী খাতে					
	— শেয়ার সংখ্যা	-	-	-	-	-
	— শেয়ার হোল্ডিংয়ের শতাংশ (মোট শেয়ার হোল্ডিংয়ের শতাংশ)	-	-	-	-	-
	— শেয়ার হোল্ডিংয়ের শতাংশ (মোট শেয়ার মূলধনের শতাংশ)	-	-	-	-	-
	খ) অবন্ধকী খাতে					
	— শেয়ার সংখ্যা	৫২০৫৫০	৫২০৫৫০	৫২০৫৫০	৫২০৫৫০	৫২০৫৫০
	— শেয়ার হোল্ডিংয়ের শতাংশ (মোট শেয়ার হোল্ডিংয়ের শতাংশ)	১০০.০০	১০০.০০	১০০.০০	১০০.০০	১০০.০০
	— শেয়ার হোল্ডিংয়ের শতাংশ (মোট শেয়ার মূলধনের শতাংশ)	১০.৪১	১০.৪১	১০.৪১	১০.৪১	১০.৪১

	বিবরণী	
খ.	**বিনিয়োগকারিদের অভিযোগ**	
	সমাপ্ত ত্রৈমাসিকে বিনিয়োকারিদের বকেয়া অভিযোগ	নেই
	ত্রৈমাসিকে গৃহীত অভিযোগ	নেই
	ত্রৈমাসিকে মিমাংসিত অভিযোগ	নেই
	ত্রৈমাসিকের শেষে অভিযোগ বকেয়া	নেই

সময়ে সম্পদ ও দায়ের বিবরণী

(লক্ষ টাকায়)

	বি ব রণ	সমাপ্ত সময়ে ৩১-০৩-১৭ (অনিরীক্ষিত)	সমাপ্ত সময়ে ৩১-০৩-১৬ (নিরীক্ষিত)
ক.	**ইক্যুইটি এবং দায়**		
১)	শেয়ার হোল্ডারদের তহবিল		
	ক) শেয়ার মূলধন	৫০০.০১	৫০০.০১
	খ) সংরক্ষণ ও উদ্বৃত্ত	১৯.৫০	২০.৫০
	মোট শেয়ার হোল্ডারদের তহবিল	**৫১৯.৬২**	**৫২০.৫১**
২)	**চলতিদায়**		
	ক) অন্যান্য চলতি দায়	০.৫৭	০.৬৬
	খ) স্বল্প মেয়াদি সংস্থান	০.৮৯	০.৯১
	মোট চলতিদায়	**১.৪৬**	**১.৫৮**
	মোট - **ইক্যুইটি এবং** দায়	**৫২১.০৮**	**৫২২.০৯**
খ.	সম্পদ		
১.	**অ-চলতি সম্পদ**		
	ক) স্থায়ী সম্পদ (অস্থায়ী সম্পদ)	০.৯৮	১.৪৩
	খ) বিলম্বিত কর সম্পদ	**০.৩৮**	**০.৩৬**
	গ) অন্যান্য অ-চলতি সম্পদ	**০.১০**	**০.১০**
	মোট অচলতি সম্পদ	**১.৪৬**	**১.৮৯**
২.	**চলতি সম্পদ**		
	ক) চলতি বিনিয়োগ	**২৬৯.৫০**	**৩১২.৬০**
	খ) উদ্ভাবনী	০.৫৮	০.৫৮
	গ) নগদ ও নগদ সামগ্রী	২০.৭৩	৭.৩১
	ঘ) স্বল্প মেয়াদী লোন ও অগ্রিম	২২৮.৮১	৭.৩১
	মোট চলতি সম্পদ	**৫১৯.৬২**	**৫২০.২০**
	মোট সম্পদ	**৫২১.০৮**	**৫২২.০৯**

দ্রষ্টব্য:-

১. উপরিউক্ত আর্থিক ফলাফলগুলি ৩০.০৫.২০১৭-এ অনুষ্ঠিত পরিচালকবর্গের সভায় নথিভুক্ত।

২. পূর্ববর্তী বছরের অর্থাঙ্কগুলি মধ্যে যুক্ত আছে, সেই কারণে চলতি সময়ের অর্থাঙ্ক প্রয়োজন অনুসারে পুনসজ্জিত করা হয়েছে।

৩. ৩১-০৩-১৭ অর্থবর্ষের শেষ ত্রৈমাসিকের অর্থাঙ্ক পুর অর্থবর্ষের নিরীখে প্রকাশিতের তারিখ থেকে তৃতীয় ত্রৈমাসিকের অর্থাঙ্ক পর্যন্ত উদ্বৃত্তির জের নিরীক্ষিত।

বোর্ডের আদেশানুসারে
(গৌতম কুমার মণ্ডল)
ম্যানেজিং ডিরেক্টর

স্থান : কলকাতা
তারিখ : ৩০-০৫-২০১৭

অর্কিড সিকিউরিটিজ লিমিটেড

CIN:L18209WB1994PLC062173
রেজিঃ অফিস: ৩৬এ, বেন্টিঙ্ক স্ট্রিট, কলকাতা - ৭০০ ০৬৯
Ph: 4004 8757, Fax: 033 4004 8757
Web: www.orchidsecurities.com, Email: orchidsecurities_ltd@yahoo.co.in

৩১.০৩.২০১৭ সমাপ্ত ত্রৈমাসিক ও বছরের নিরীক্ষিত আর্থিক ফলাফল

(লক্ষ্য টাকায়)

ক্রম সংখ্যা	বি ব রণ	সমাপ্ত ৩ মাস ৩১-০৩-২০১৭ নিরীক্ষিত	৩১-১২-২০১৬ অনিরীক্ষিত	৩১-০৩-২০১৬ নিরীক্ষিত	সমাপ্ত বছর ৩১-০৩-২০১৭ নিরীক্ষিত	৩১-০৩-২০১৬ নিরীক্ষিত
১.	**নিট বিক্রয়/কাজের থেকে আয়**	৫৭.৭৯	৬৩.৪১	৪২.২৮	২৩৯.৯৪	১৬৬.৬৭
২.	ব্যয়					
	ক) মজুত বিক্রয়ের জন্য ক্রয়	৫৬.৪৪	৫৭.২৬	৪৯.৮৭	২১৬.৯৫	১৪৯.৬০
	খ) উদ্ভাবনী পরিবর্তন	১৫.০৫	(৮.০৪)	(১.০৯)	৯.৩০	(০.২৬)
	গ) কর্মী সুবিধা বাবদ ব্যয়	১.৯৭	২.০৯	১.৯২	৭.৬৩	৭.৬২
	ঘ) অবচয় এব প্রদত্ত ব্যয়	০.২০	০.১৯	০.১৪	০.৭৭	০.৭৭
	ঙ) অন্যান্য ব্যয়	৩.৩৪	০.৯৫	৩.০১	৮.১০	৬.৪৭
	মোট ব্যয় মোট (২)	৭৭.০০	৫২.৪৫	৫৩.৮৫	২৪২.৭৫	১৬৪.২০
৩.	**লাভ/ক্ষতি আর্থিক খরচ ও ব্যতিক্রমী বিষয়ের পূর্বে (১-২)**	(১৯.২১)	১০.৯৬	(১১.৫৭)	(২.৮১)	২.৪৭
৪.	অন্যান্য আয়	০.০৬	-	-	০.০৬	-
৫.	**লাভ/ক্ষতি আর্থিক খরচ ও ব্যতিক্রমী বিষয়ের পূর্বে (৩+৪)**	(১৯.১৫)	১০.৯৬	(১১.৫৭)	(২.৭৫)	২.৪৭
৬.	আর্থিক খচর	০.০৭	০.০৫	০.১১	০.২৪	০.৩৭
৭.	**লাভ/ক্ষতি আর্থিক খরচ ও ব্যতিক্রমী বিষয়ের পূর্বে (৫-৬)**	(১৯.২২)	১০.৯১	(১১.৬৮)	(২.৯৯)	২.১০
৮.	ব্যতিক্রমী বিষয়সমূহ	-	-	-	-	-
৯.	**লাভ/ক্ষতি করের পূর্বে (৭-৮)**	(১৯.২২)	১০.৯১	(১১.৬৮)	(২.৯৯)	২.১০
১০.	করব্যয়	-	-	০.২০	-	০.২০
১১.	**নিট লাভ /ক্ষতি করের পরে (৯-১০)**	(১৯.২২)	১০.৯১	(১১.৮৮)	(২.৯৯)	১.৯০
১২.	অতিরিক্ত বিষয়সমূহ	-	-	-	-	-
১৩.	**সময়কালীন নিট লাভ/(ক্ষতি) (১১-১২)**	(১৯.২২)	১০.৯১	(১১.৮৮)	(২.৯৯)	১.৯০
১৪.	আদায়দত্ত ইক্যুইটি শেয়ার মূলধন (প্রারম্ভিক মূল্য ১০ টাকা)	৩০০.০১	৩০০.০১	৩০০.০১	৩০০.০১	৩০০.০১
১৫.	সংরক্ষণ এবং উদ্বৃত্ত	-	-	-	(৭৮.০৩)	(৮৭.১৫)
১৬.	শেয়ার প্রতি আয় (বার্ষিকী কৃত নয়)					
	ক) মূল ও মিশ্র আয় অতিরিক্ত সাধারণ বিষয়ের পূর্বে (বার্ষিকীকৃত নয়)	(০.৬৪)	০.৩৬	(০.৪০)	(০.১০)	০.০৬
	খ) মূল ও মিশ্র আয় অতিরিক্ত সাধারণ বিষয়ের পূর্বে (বার্ষিকীকৃত নয়)	(০.৬৪)	০.৩৬	(০.৪০)	(০.১০)	০.০৬

সম্পত্তি ও দায়ের বিবরণী

(লক্ষ্য টাকায়)

ক্রম সংখ্যা	বি ব রণ	৩১.০৩.২০১৭ নিরীক্ষিত	৩১.০৩.২০১৬ নিরীক্ষিত
ক)	**ইক্যুইটি এবং দায়**		
১.	শেয়ারহোল্ডারদের তহবিল		
	(ক) শেয়ার মূলধন	৩০০.০১	৩০০.০১
	(খ) সংরক্ষণ এবং উদ্বৃত্ত	(৭৮.০৩)	(৮৭.১৫)
	সাব শেয়ার হোল্ডারদের তহবিল	**২২১.৯৮**	**২১২.৮৬**
২.	**অ-চলতি দায়**		
	(ক) দীর্ঘ মেয়াদী ঋণ	০.১৮	০.১৫
	মোট অ-চলতি দায়	**০.১৮**	**০.১৫**
৩.	**চলতি দায়**		
	(ক) স্বল্প মেয়াদী ঋণ	১.৬৮	২.৯৬
	(খ) ব্যবসায় প্রদেয়	৩.৬০	-
	(গ) অন্যান্য চলতি দায়	১.৪১	১.৪৬
	(ঘ) স্বল্প মেয়াদী সংস্থান	৭৬.৪৫	৮৭.১৭
	মোট চলতি দায়	**৮৩.১৪**	**৯১.৫৯**
	মোট ইক্যুইটি এবং দায়	**৩০৫.৩০**	**৩০৪.৬০**
খ)	**সম্পদ**		
১.	**অ-চলতি সম্পদ**		
	(ক) স্থায়ী সম্পদ:	৪.০০	৪.৭৭
	(খ) অ-চলতি বিনিয়োগ এবং অগ্রিম	৬০.০৮	৪৯.৮২
	মোট অ-চলতি সম্পদ	**৬৪.০৮**	**৫৪.৫৯**
২.	**চলতি সম্পদ**		
	(ক) উদ্ভাবনী	২১৮.৪৬	২২৭.৭৬
	(খ) ব্যবসায়ীক জমা	০.৫৪	০.৩৫
	(গ) নগদ এবং নগদসম	১২.৮৭	১৮.৪৫
	(ঘ) স্বল্পমেয়াদি ঋণ এবং অগ্রিম	-	-
	(ঙ) অন্যান্য চলতি সম্পদ	৯.৩৫	৩.৪৫
	মোট চলতি সম্পদ	**২৪১.২২**	**২৫০.০১**
	মোট সম্পদ	**৩০৫.৩০**	**৩০৪.৬০**

দ্রষ্টব্যঃ-

১। ৩১ মার্চ, ২০১৭ তারিখে সমাপ্ত বছরের আর্থিক ফলাফলগুলি নিরীক্ষক কমিটিদ্বারা পর্যালোচিত এবং ৩০ মে, ২০১৭ তারিখে পরিচালকবর্গের সভায় গৃহীত ও অনুমোদিত

২। নন পারফর্মিং অ্যাসেটের আয় উক্ত হিসাব খাতের মধ্যে আনা হয়নি ভারতীয় রিজার্ভ ব্যাঙ্কের নিয়মানুসারে।

৩। অ্যাকাউন্টিং স্ট্যান্ডার্ড-১৭ অনুসারে কোম্পানি এন বি এফ সি বিজনেসের সঙ্গে যুক্ত। সেই কারণে ক্ষেত্র ভিত্তিক রিপোর্ট প্রযোজ্য নয়।

৪। পূর্ববর্তী বছরের অর্থাঙ্কগুলি প্রয়োজন অনুসারে পুনসজ্জিত/পুনঃমুদ্রিত করা হয়েছে। বিলম্বিত কর সম্পদের সংস্থানের প্রয়োজন নেই।

অর্কিড সিকিউরিটিজ লিঃ-এর পক্ষে
স্বাঃ/- বি. এল. বিরমেচা
পুর্ণ সময়কালীন ডিরেক্টর DIN : 00750317

স্থান : কলকাতা
তারিখ : ৩০-০৫-২০১৭

এলিট লিজিং লিমিটেড

রেজি অফিস : ৫এফ, এভারেস্ট, ৪৬/সি, চৌরঙ্গি রোড, কলকাতা - ৭০০ ০৭১
CIN: L74999WB1992PLC054753
Phone : 033-40378600, Fax : 033-40378699, Mail Id : lkc@bcco.co.in

৩১ মার্চ, ২০১৭ সমাপ্ত ত্রৈমাসিকের সমাপ্ত বছর নিরীক্ষিত আর্থিক ফলাফল

লক্ষ টাকায়

ক্রম সংখ্যা	বিবরণ	একক					একত্রিত	
		সমাপ্ত বছর (নিরীক্ষিত)	সমাপ্ত বছর (অনিরীক্ষিত)	সমাপ্ত বছর (নিরীক্ষিত)	সমাপ্ত বছর (নিরীক্ষিত)		সমাপ্ত বছর (নিরীক্ষিত)	
		৩১.০৩.২০১৭	৩১.১২.২০১৬	৩১.০৩.২০১৬	৩১.০৩.২০১৭	৩১.০৩.২০১৬	৩১.০৩.২০১৭	৩১.০৩.২০১৬
১.	**কাজের থেকে আয়**							
	(ক) নিট বিক্রয়/কাজের থেকে আয়	২৪,৭৯,৮৩২	২২,০১,৪৭৮	২৫,৮১,৬৯৯	৯৪,১৫,২৯৭	৯৮,৭৫,৭৯০	৯৪,১৫,২৯৭	৯৮,৭৫,৭৯০
	(খ) অন্যান্য ক্ষেত্র থেকে আয়	১,১৩,৯৮৩	১,৫০,৬০৪	(৩,১০,৯৮৫)	৫,৬১,০৭৬	৫,৬৩,২২৭	৫,৮৫,৩১৩	৫,৬৪,৩২৮
	মোট কাজের থেকে আয় (নিট)	**২৫,৯৩,৮১৫**	**২৩,৫২,০৮২**	**২২,৭০,৭১৪**	**৯৯,৭৬,৩৭৩**	**১০৪,৩৯,০১৭**	**১০০,০০,৬১০**	**১০৪,৪০,১১৮**
২.	**ব্যয়**							
	ক) কর্মী সুবিধার্থে ব্যয়	২২,৩৬,৫৫৯	১৭,২৯,৮৫৯	২২,৭২,৫৫৩	৭৮,৮১,৬০৩	৮৩,২৩,০৬১	৭৮,৮১,৬০৩	৮৩,২৩,০৬১
	খ) অবচয় এবং প্রদেয় ব্যয়	৬৪,১২৬	১৫,৩৪৭	৪,২০৭	১,০৮,২৪৮	৫৫,৫২৬	১,০৮,২৪৮	৫৫,৫২৬
	গ) অন্যান্য ব্যয় (মোট ব্যয়ের ১০ শতাংশের অতিরিক্ত যে কোনও বিষয়কে পৃথকভাবে দেখানো হয়েছে)	৫,৭৬,০৭৫	৫,৭৫,৩২৪	১০,৭৪,৯০০	২২,০১,৮৩১	২৬,৫৬,৮৫৮	২২,৭৫,৭৭৯	২৭,৩৩,৫৪৩
	মোট ব্যয়	**২৮,৭৬,৭৬০**	**২৩,২০,৫৩০**	**৩৩,৫১,৬৬০**	**১০১,৯১,৬৮২**	**১১০,৩৫,৪৪৫**	**১০২,৬৫,৬৩০**	**১১১,১২,১৩০**
৩.	**অন্যান্য আয়, আর্থিক খরচ ও ব্যতিক্রমী বিষয়ের পূর্বে সাধারণ বিষয় থেকে লাভ/(ক্ষতি) (১-২)**	**(২,৮২,৯৪৫)**	**৩১,৫৫২**	**(১০,৮০,৯৪৬)**	**(২,১৫,৩০৯)**	**(৫,৯৬,৪২৮)**	**(২,৬৫,০২০)**	**(৬,৭২,০১২)**
৪.	অন্যান্য আয়	–	–	–	–	–	–	–
৫.	**আর্থিক খরচ ও ব্যতিক্রমী বিষয়ের পূর্বে সাধারণ বিষয় থেকে লাভ/(ক্ষতি) (৩+৪)**	**(২,৮২,৯৪৫)**	**৩১,৫৫২**	**(১০,৮০,৯৪৬)**	**(২,১৫,৩০৯)**	**(৫,৯৬,৪২৮)**	**(২,৬৫,০২০)**	**(৬,৭২,০১২)**
৬.	আর্থিক খরচ	৫০,০৬৩	৯৭,৬৩৯	১,১৩,২৪২	৩,৮৩,২০৩	৪,৫৩,৫৪৭	৩,৮৩,২০৩	৪,৫৩,৫৭৪
৭.	**আর্থিক খরচের পরে কিন্তু ব্যতিক্রমী বিষয়ের পূর্বে সাধারণ বিষয় থেকে লাভ/(ক্ষতি) (৫+৬)**	**(৩,৩৩,০০৮)**	**(৬৬,০৮৭)**	**(১১,৯৪,১৮৮)**	**(৫,৯৮,৫১২)**	**(১০,৫০,০০২)**	**(৬,৪৮,২২৩)**	**(১১,২৫,৫৮৬)**
৮.	ব্যতিক্রমী বিষয়	–	–	–	–	–	–	–
৯.	**করের পূর্বে সাধারণ বিষয় থেকে লাভ/(ক্ষতি) (৭+৮)**	**(৩,৩৩,০০৮)**	**(৬৬,০৮৭)**	**(১১,৯৪,১৮৮)**	**(৫,৯৮,৫১২)**	**(১০,৫০,০০২)**	**(৬,৪৮,২২৩)**	**(১১,২৫,৫৮৬)**
১০.	কর ব্যয়	(২,১০,০০০)	–	(২,৪৮,৯৬৭)	(২,১০,০০)	(২,৪৮,৯৬৭)	(২,১০,০০)	(২,৪৮,৯৬৭)
১১.	**আর্থিক খরচের পরে কিন্তু ব্যতিক্রমী বিষয়ের পূর্বে সাধারণ বিষয় থেকে লাভ/(ক্ষতি) (৯+১০)**	**(১,২৩,০০৮)**	**(৬৬,০৮৭)**	**(৯,৪৫,২২১)**	**(৩,৮৮,৫১২)**	**(৮,০১,০৩৫)**	**(৪,৩৮,২২৪)**	**(৮,৭৬,৬১৯)**
১২.	অতিরিক্ত সাধারণ বিষয়সমূহ (কর ব্যয়ের নিট-টাকায়)	–	–	–	–	–	–	–
১৩.	**সময়কালীন/বছরের নিট লাভ/(ক্ষতি) (১১+১২)**	**(১,২৩,০০৮)**	**(৬৬,০৮৭)**	**(৯,৪৫,২২১)**	**(৩,৮৮,৫১২)**	**(৮,০১,০৩৫)**	**(৪,৩৮,২২৪)**	**(৮,৭৬,৬১৯)**
১৪.	অ্যাসোসিয়েট শেয়ারে লাভ/(ক্ষতি)	–	–	–	–	–	–	–
১৫.	সংখ্যা লঘু সুদ	–	–	–	–	–	–	–
১৬.	**কর সংখ্যা লঘু সুদ এবং অ্যাসোসিয়েট শেয়ারে লাভ/(ক্ষতি)-র পরে নিট লাভ/(ক্ষতি) (১৩+১৪+১৫)**	(১,২৩,০০৮)	(৬৬,০৮৭)	(৯,৪৫,২২১)	(৩,৮৮,৫১২)	(৮,০১,০৩৫)	(৪,৩৮,২২৪)	(৮,৭৬,৬১৯)
১৭.	আদায়দত্ত ইক্যুইটি শেয়ার মূলধন (প্রতিটি শেয়ারের প্রারম্ভিক মূল্য ১ টাকা)	৩১৪,৫২,৭৫০	৩১৪,৫২,৭৫০	৩১৪,৫২,৭৫০	৩১৪,৫২,৭৫০	৩১৪,৫২,৭৫০	৩১৪,৫২,৭৫০	৩১৪,৫২,৭৫০
১৮.	পূর্ববর্তী হিসাববর্ষের ব্যালান্স শীট অনুযায়ী সংরক্ষণ পুনর্মূল্যায়ন ব্যতীত সংরক্ষণ	১০৮,৮০,৩৮৮	১১০,৬৯,৪৮৩	১১২,৬৮,৯০০	১০৮,৮০,৩৮৮	১১২,৬৮,৯০০	১০৭,২৪,২৯০	১১১,৬২,৫১৪
১৯.	১. শেয়ার প্রতি আয় (অতিরিক্ত সাধারণ বিষয়ের পূর্বে) (প্রতিটি মূল্য ১০ টাকা) (বার্ষিককৃত নয়) মূল ও মিশ্র	(০.০০৪)	(০.০২)	(০.০৪)	(০.১২)	(০.২৫)	(০.১৪)	(০.২৮)
১৯.	২. শেয়ার প্রতি আয় (অতিরিক্ত সাধারণ বিষয়ের পরে) (প্রতিটি মূল্য ১০ টাকা) (বার্ষিককৃত নয়) মূল ও মিশ্র	(০.০০৪)	(০.০২)	(০.০৪)	(০.১২)	(০.২৫)	(০.১৪)	(০.২৮)

একক সম্পত্তি ও দায়ের বিবরণী

	বিবরণ	একক পর্যন্ত		একত্রিত পর্যন্ত	
		৩১.০৩.২০১৭ নিরীক্ষিত	৩১.০৩.২০১৬ নিরীক্ষিত	৩১.০৩.২০১৭ নিরীক্ষিত	৩১.০৩.২০১৬ নিরীক্ষিত
ক	**ইক্যুইটি এবং দায়**				
১.	**শেয়ারহোল্ডারদের তহবিল**				
	ক) শেয়ার মূলধন	৩১৪,৫২,৭৫০	৩১৪,৫২,৭৫০	৩১৪,৫২,৭৫০	৩১৪,৫২,৭৫০
	খ) সংরক্ষণ এবং উদ্বৃত্ত	১০৮,৮০,৩,৮৮	১১২,৬৮,৯০০	১০৭,২৪,২৯০	১১১,৬২,৫১৪
	মোট শেয়ার হোল্ডার তহবিল	**৪২৩,৩৩,১৩৮**	**৪২৭,২১,৬৫০**	**৪২১,৭৭,০৪০**	**৪২৬,১৫,২৬৪**
২.	**অ- চলতি দায়**				
	ক) অন্যান্য দীর্ঘ মেয়াদী দায়	৩৫০,০০,০০০	৩৫০,০০,০০০	৩৫০,০০,০০০	৩৫০,০০,০০০
	খ) দীর্ঘ মেয়াদী সংস্থান	-	-	-	-
	মোট অ-চলতি দায়	**৩৫০,০০,০০০**	**৩৫০,০০,০০০**	**৩৫০,০০,০০০**	**৩৫০,০০,০০০**
৩	ক) স্বল্প মেয়াদী ঋণ	৬৩,৭২,৮৬১	৮৭,৭৬,৯৭২	৬৩,৭২,৮৬১	৮৭,৭৬,৯৭২
	খ) ব্যবসায়ীক প্রদেয়	৩,৩৫,০১৮	৬,০৩,৫৮৬	৩,৩৫,০১৮	৬,০২,৫৮৬
	গ) অন্যান্য চলতি দায়	৭৪,১৫,৬৮৮	৭৪,৪৭,১৩৮	৭৪,২৯,৪৮৮	৭৪,৬৪,৩৭৮
	ঘ) স্বল্প মেয়াদী সংস্থান	১,৭৪,০০০	১,৭৪,০০০	১,৭৪,০০০	১,৭৪,০০০
	মোট চলতি দায়	**১৪২,৯৭,৫৬৭**	**১৭০,০০,৬৯৬**	**১৪৩,১১,৩৬৭**	**১৭০,১৭,৯৩৬**
	মোট ইক্যুইটি এবং দায়	**৯১৬,৩০,৭০৫**	**৯৪৭,২২,৩৪৬**	**৯১৪,৮৮,৪০৭**	**৯৪৬,৩৩,২০০**
খ)	**সম্পদ**				
১	**নন-চলতি সম্পদ**				
	ক) স্থায়ী সম্পদ	৪,৯৭,১৪৭	৫,৭২,৪৪৫	৪,৯৭,১৪৭	৫,৭২,৪৪৫
	খ) অ-চলতি বিনিয়োগ	৩৩,৪৫,৭২০	৩৩,৪৫,৭০০	২৮,৪৫,৭২০	২৮,৪৫,৭০০
	গ) বিলম্বিত কর সম্পদ	৫,১৬,০০	৩,০৬,০০০	৫,১৬,০০০	৩,০৬,০০০
	ঘ) দীর্ঘ মেয়াদী লোন ও অগ্রিম জমা	২৫,০৭,১৭১	২২,৫৭,৯৩৬	২৫,০৭,১৭১	২২,৫৭,৯৩৬
	মোট অ-চলতি সম্পদ	**৬৮,৬৬,০৩৮**	**৬৪,৮২,১০১**	**৬৩,৬৬,০৩৮**	**৫৯,৮২,১০১**
২	**চলতি সম্পদ**				
	ক) উদ্ভাবনী	৪৯৯,৭৩,৯৬২	৪৯৯,৭৩,৯৬২	৪৯৯,৭৩,৯৬২	৪৯৯,৭৩,৯৬২
	খ) নগদ এবং নগদসম	৬৬,৫৬,১২৬	৫২,৪১,২২২	৬৯,৮৪,৬৩৯	৫৬,১২,২২৩
	গ) স্বল্প মেয়াদী লোন ও অগ্রিম	২৮১,৩৪,৫৮০	৩৩০২৫,০৬১	২৮১,৩৭,৯৩৫	৩৩০,২৬,১৬২
	ঘ) অন্যান্য চলতি সম্পদ	-	-	২৫,৮৩৪	৩৮,৭৫২
	মোট চলতি সম্পদ	**৮৪৭,৬৪,৬৬৭**	**৮৮২,৪০,২৪৫**	**৮৫১,২২,৩৭০**	**৮৮৬,৫১,০৯৯**
	মোট সম্পদ	**৯১৬,৩০,৭০৫**	**৯৪৭,২২,৩৪৬**	**৯১৪,৮৮,৪০৭**	**৯৪৬,৩৩,২০০**

দ্রষ্টব্য:-

১. উপরিউক্ত আর্থিক ফলাফলগুলি ২৯-০৩-২০১৭ তারিখে কোম্পানির বিধিবদ্ধ নিরীক্ষক দ্বারা নিরীক্ষিত।

২. পূর্ববর্তী বছরের অর্থাঙ্কগুলি প্রয়োজন অনুসারে পুনঃসজ্জিত ও পুনঃমুদ্রিত করা হয়েছে।

৩. ৩১ মার্চ, ২০১৭ তারিখে সমাপ্ত ত্রৈমাসিকের একজন বিনিয়োগকারীর কাছ থেকে অভিযোগ পাওয়া গেছে যা মিংমাসিত হয়েছে।

৪. শেষ ত্রৈমাসিকের অর্থাঙ্ক জের পুরো বছরের নিরিখে চলতি বছরের তৃতীয় ত্রৈমাসিকের শেষ তারিখ পর্যন্ত নিরীক্ষিত।

৫. একক হিসাবখাতে ৯৯.৭৬ লক্ষ টাকা ক্ষতিপূরণ বাবদ দেখানো হয়েছে করের পূর্বে ৫.৯৯ লক্ষ এবং করের পরে ৩.৮৯ লক্ষ টাকা।

বোর্ডের পক্ষে এবং আদেশানুসারে
(অনিল কুমার আগরওয়াল
ম্যানেজিং ডিরেক্টর

স্থান : নয়ডা
তারিখ : ২৯ মে, ২০১৭